

Установа  
Територія  
Організаційно-правова форма  
господарювання  
Орган державного управління  
Вид економічної діяльності  
Одиниця виміру: грн  
Періодичність: річна

Шполянська міська рада об'єднаної територіальної  
громади  
Шпола  
Орган місцевого самоврядування  
Міські, районні у містах ради та їх виконавчі органи  
Державне управління загального характеру

Дата (рік, місяць, число)

за ЄДРПОУ  
за КОАТУУ  
за КОПФГ  
за КОДУ  
за КВЕД

| КОДИ       |    |    |
|------------|----|----|
| 2021       | 01 | 01 |
| 04061576   |    |    |
| 7125710100 |    |    |
| 420        |    |    |
| 01009      |    |    |
| 84.11      |    |    |

# **БАЛАНС** на 01 січня 2021 року

Форма №1-дс

| АКТИВ  | Код<br>рядка | На початок<br>звітного періоду | На кінець<br>звітного періоду |
|--|--------------|--------------------------------|-------------------------------|
| 1  | 2            | 3                              | 4                             |
| <b>I. НЕФІНАНСОВІ АКТИВИ</b>                             |              |                                |                               |
| <i>Основні засоби:</i>                                   | <b>1000</b>  | 29604522                       | 32491635                      |
| первісна вартість  | 1001         | 60388947                       | 71105694                      |
| знос   | 1002         | 30784425                       | 38614059                      |
| <i>Інвестиційна нерухомість:</i>                         | <b>1010</b>  | -                              | -                             |
| первісна вартість  | 1011         | -                              | -                             |
| знос   | 1012         | -                              | -                             |
| <i>Нематеріальні активи:</i>                             | <b>1020</b>  | 180674                         | 180327                        |
| первісна вартість  | 1021         | 260287                         | 260287                        |
| накопичена амортизація                                   | 1022         | 79613                          | 79960                         |
| Незавершені капітальні інвестиції                        | 1030         | 861012                         | 861012                        |
| <i>Довгострокові біологічні активи:</i>                  | <b>1040</b>  | -                              | -                             |
| первісна вартість  | 1041         | -                              | -                             |
| накопичена амортизація                                   | 1042         | -                              | -                             |
| Запаси   | 1050         | 3344800                        | 3942451                       |
| Виробництво  | 1060         | -                              | -                             |
| Поточні біологічні активи                                | 1090         | -                              | -                             |
| <b>Усього за розділом I</b>                              | <b>1095</b>  | 33991008                       | 37475425                      |
| <b>II. ФІНАНСОВІ АКТИВИ</b>                              |              |                                |                               |
| Довгострокова дебіторська заборгованість                 | 1100         | -                              | -                             |
| <i>Довгострокові фінансові інвестиції, у тому числі:</i> | <b>1110</b>  | -                              | -                             |
| цінні папери, крім акцій                                 | 1111         | -                              | -                             |
| акції та інші форми участі в капіталі                    | 1112         | -                              | -                             |
| <i>Поточна дебіторська заборгованість:</i>               |              |                                |                               |
| за розрахунками з бюджетом                               | 1120         | -                              | -                             |
| за розрахунками за товари, роботи, послуги               | 1125         | -                              | -                             |
| за наданими кредитами                                    | 1130         | -                              | -                             |
| за виданими авансами                                     | 1135         | -                              | -                             |



|   |             |                 |                 |
|---|-------------|-----------------|-----------------|
| за розрахунками із соціального страхування  | 1140        | 54834           | 125863          |
| за внутрішніми розрахунками   | 1145        | -               | -               |
| інша поточна дебіторська заборгованість   | 1150        | 138787          | 135300          |
| Поточні фінансові інвестиції  | 1155        | -               | -               |
| <i>Грошові кошти та їх еквіваленти розпорядників бюджетних коштів та державних цільових фондів у:</i> |             |                 |                 |
| національній валюті, у тому числі в:  | 1160        | 1936915         | 2416620         |
| касі  | 1161        | -               | -               |
| казначействі  | 1162        | 1936915         | 2416620         |
| установах банків  | 1163        | -               | -               |
| дорозі  | 1164        | -               | -               |
| іноземній валюті  | 1165        | -               | -               |
| <i>Кошти бюджетів та інших клієнтів на:</i>   |             |                 |                 |
| єдиному казначейському рахунку  | 1170        | -               | -               |
| рахунках в установах банків, у тому числі в:  | 1175        | -               | -               |
| національній валюті   | 1176        | -               | -               |
| іноземній валюті  | 1177        | -               | -               |
| Інші фінансові активи   | 1180        | -               | -               |
| <b>Усього за розділом II</b>  | <b>1195</b> | <b>2130536</b>  | <b>2677783</b>  |
| <b>III. ВИТРАТИ МАЙБУТНІХ ПЕРІОДІВ</b>  | <b>1200</b> | -               | 161736          |
| <b>БАЛАНС</b>   | <b>1300</b> | <b>36121544</b> | <b>40314944</b> |

| ПАСИВ  | Код<br>рядка | На початок<br>звітного періоду | На кінець<br>звітного періоду |
|--|--------------|--------------------------------|-------------------------------|
| 1  | 2            | 3                              | 4                             |
| <b>I. ВЛАСНИЙ КАПІТАЛ ТА ФІНАНСОВИЙ РЕЗУЛЬТАТ</b>        |              |                                |                               |
| Внесений капітал   | 1400         | 60649234                       | 71365981                      |
| Капітал у дооцінках                                      | 1410         | -                              | -                             |
| Фінансовий результат                                     | 1420         | -25462709                      | -32058092                     |
| Капітал у підприємствах                                  | 1430         | -                              | -                             |
| Резерви  | 1440         | -                              | -                             |
| Цільове фінансування                                     | 1450         | 861012                         | 861012                        |
| <b>Усього за розділом I</b>                              | <b>1495</b>  | <b>36047537</b>                | <b>40168901</b>               |
| <b>II. ЗОБОВ'ЯЗАННЯ</b>                                  |              |                                |                               |
| <i>Довгострокові зобов'язання:</i>                       |              |                                |                               |
| за цінними паперами                                      | 1500         | -                              | -                             |
| за кредитами   | 1510         | -                              | -                             |
| інші довгострокові зобов'язання                          | 1520         | -                              | -                             |
| Поточна заборгованість за довгостроковими зобов'язаннями | 1530         | -                              | -                             |
| <i>Поточні зобов'язання:</i>                             |              |                                |                               |
| за платежами до бюджету                                  | 1540         | 10422                          | 24357                         |
| за розрахунками за товари, роботи, послуги               | 1545         | -                              | -                             |
| за кредитами   | 1550         | -                              | -                             |
| за одержаними авансами                                   | 1555         | -                              | -                             |
| за розрахунками з оплати праці                           | 1560         | 44412                          | 101506                        |
| за розрахунками із соціального страхування               | 1565         | -                              | -                             |
| за внутрішніми розрахунками                              | 1570         | -                              | -                             |
| інші поточні зобов'язання, з них:                        | 1575         | 19173                          | 20180                         |
| за цінними паперами                                      | 1576         | -                              | -                             |
| <b>Усього за розділом II</b>                             | <b>1595</b>  | <b>74007</b>                   | <b>146043</b>                 |
| <b>III. ЗАБЕЗПЕЧЕННЯ</b>                                 | <b>1600</b>  | -                              | -                             |





Установа  
Територія  
Організаційно-правова форма  
господарювання  
Орган державного управління  
Вид економічної діяльності  
Одиниця виміру: грн  
Періодичність: річна

Шполянська міська рада об'єднаної територіальної  
громади  
Шпола  
Орган місцевого самоврядування  
Міські, районні у містах ради та їх виконавчі органи  
Державне управління загального характеру

Дата (рік, місяць, число)

за ЄДРПОУ  
за КОАТУУ  
за КОПФГ  
за КОДУ  
за КВЕД

| КОДИ       |    |    |
|------------|----|----|
| 2021       | 01 | 01 |
| 04061576   |    |    |
| 7125710100 |    |    |
| 420        |    |    |
| 01009      |    |    |
| 84.11      |    |    |

## ЗВІТ ПРО ФІНАНСОВІ РЕЗУЛЬТАТИ за 2020 рік

Форма №2-дс

### І. ФІНАНСОВИЙ РЕЗУЛЬТАТ ДІЯЛЬНОСТІ

| Стаття  | Код<br>рядка | За звітний період | За аналогічний<br>період<br>попереднього<br>року |
|---|--------------|-------------------|--|
| 1   | 2            | 3                 | 4  |
| <b>ДОХОДИ</b>   |              |                   |  |
| <i>Доходи від обмінних операцій</i>                                 |              | -                 | -  |
| Бюджетні асигнування  | 2010         | 129874593         | 124670446  |
| Доходи від надання послуг (виконання робіт)                         | 2020         | 1258773           | 1834212  |
| Доходи від продажу активів  | 2030         | 8497              | 9780   |
| Фінансові доходи  | 2040         | -                 | -  |
| Інші доходи від обмінних операцій                                   | 2050         | 25399             | 191843   |
| <b>Усього доходів від обмінних операцій</b>                         | <b>2080</b>  | <b>131167262</b>  | <b>126706281</b>                                 |
| <i>Доходи від необмінних операцій</i>                               |              |                   |  |
| Податкові надходження   | 2090         | -                 | -  |
| Неподаткові надходження   | 2100         | -                 | -  |
| Трансферти  | 2110         | 15130458          | 22095601   |
| Надходження до державних цільових фондів                            | 2120         | -                 | -  |
| Інші доходи від необмінних операцій                                 | 2130         | 650635            | 552320   |
| <b>Усього доходів від необмінних операцій</b>                       | <b>2170</b>  | <b>15781093</b>   | <b>22647921</b>                                  |
| <b>Усього доходів</b>   | <b>2200</b>  | <b>146948355</b>  | <b>149354202</b>                                 |
| <b>ВИТРАТИ</b>  |              |                   |  |
| <i>Витрати за обмінними операціями</i>                              |              | -                 | -  |
| Витрати на виконання бюджетних програм                              | 2210         | 128471252         | 121586865  |
| Витрати на виготовлення продукції (надання послуг, виконання робіт) | 2220         | 1468093           | 1401394  |
| Витрати з продажу активів   | 2230         | -                 | -  |
| Фінансові витрати   | 2240         | -                 | -  |
| Інші витрати за обмінними операціями                                | 2250         | 75345             | 245782   |
| <b>Усього витрат за обмінними операціями</b>                        | <b>2290</b>  | <b>130014690</b>  | <b>123234041</b>                                 |



|  |             |                  |                  |
|--|-------------|------------------|------------------|
| <i>Витрати за необхідними операціями</i>       |             |                  |                  |
| Трансфери                                      | 2300        | 15130458         | 22095601         |
| Інші витрати за необхідними операціями         | 2310        | 2461983          | 2751468          |
| <i>Усього витрат за необхідними операціями</i> | <i>2340</i> | <i>17592441</i>  | <i>24847069</i>  |
| <i>Усього витрат</i>                           | <i>2380</i> | <i>147607131</i> | <i>148081110</i> |
| Профіцит/дефіцит за звітний період             | 2390        | -658776          | 1273092          |

## II. ВИДАТКИ БЮДЖЕТУ (КОШТОРИСУ) ЗА ФУНКЦІОНАЛЬНОЮ КЛАСИФІКАЦІЄЮ ВИДАТКІВ ТА КРЕДИТУВАННЯ БЮДЖЕТУ

| Найменування показника                       | Код рядка   | За звітний період | За аналогічний період попереднього року |
|--|-------------|-------------------|---|
| 1  | 2           | 3                 | 4                                       |
| Загальнодержавні функції                     | 2420        | 37283725          | 24513994                                |
| Оборона                                      | 2430        | -                 | -                                       |
| Громадський порядок, безпека та судова влада | 2440        | 540809            | 565549                                  |
| Економічна діяльність                        | 2450        | 2942555           | 3821978                                 |
| Охорона навколишнього природного середовища  | 2460        | -                 | -                                       |
| Житлово-комунальне господарство              | 2470        | 983931            | 572763                                  |
| Охорона здоров'я                             | 2480        | -                 | 15622625                                |
| Духовний та фізичний розвиток                | 2490        | 8800952           | 8651976                                 |
| Освіта                                       | 2500        | 91265593          | 88441718                                |
| Соціальний захист та соціальне забезпечення  | 2510        | 5789566           | 5890507                                 |
| <b>УСЬОГО:</b>                               | <b>2520</b> | <b>147607131</b>  | <b>148081110</b>                        |

## III. ВИКОНАННЯ БЮДЖЕТУ (КОШТОРИСУ)

| Стаття  | Код рядка   | Загальний фонд      |   |                                 | Спеціальний фонд                        |   |                                 |
|---|-------------|---------------------|---|---------------------------------|---|---|---------------------------------|
|   |             | план на звітний рік | фактична сума виконання за звітний період | різниця (графа 4 мінус графа 3) | план на звітний рік із урахуванням змін | фактична сума виконання за звітний період | різниця (графа 7 мінус графа 6) |
| 1   | 2           | 3                   | 4   | 5                               | 6                                       | 7   | 8                               |
| <b>ДОХОДИ</b>   |             |                     |   |                                 |   |   |                                 |
| <i>Податкові надходження</i>  | <i>2530</i> | -                   | -   | -                               | -                                       | -   | -                               |
| <i>Неподаткові надходження</i>  | <i>2540</i> | -                   | -   | -                               | -                                       | -   | -                               |
| Доходи від власності та підприємницької діяльності                                  | 2541        | -                   | -   | -                               | -                                       | -   | -                               |
| Адміністративні збори та платежі, доходи від некомерційної господарської діяльності | 2542        | -                   | -   | -                               | -                                       | -   | -                               |
| Інші неподаткові надходження  | 2543        | -                   | -   | -                               | -                                       | -   | -                               |
| Власні надходження бюджетних установ  | 2544        | -                   | -   | -                               | -                                       | -   | -                               |
| <i>Доходи від операцій з капіталом</i>  | <i>2550</i> | -                   | -   | -                               | -                                       | -   | -                               |
| <i>Офіційні трансфери, з них:</i>   | <i>2560</i> | -                   | -   | -                               | -                                       | -   | -                               |
| від органів державного управління   | 2561        | -                   | -   | -                               | -                                       | -   | -                               |
| Цільові фонди   | 2570        | -                   | -   | -                               | -                                       | -   | -                               |
| <i>Надходження державних цільових фондів</i>  | <i>2580</i> | -                   | -   | -                               | -                                       | -   | -                               |
| Надходження Пенсійного фонду України  | 2581        | -                   | -   | -                               | -                                       | -   | -                               |



|  |             |   |   |   |   |   |   |
|--|-------------|---|---|---|---|---|---|
| Надходження Фонду загальнообов'язкового державного соціального страхування України на випадок безробіття | 2582        | - | - | - | - | - | - |
| Надходження Фонду соціального страхування України  | 2583        | - | - | - | - | - | - |
| Інші надходження   | 2590        | - | - | - | - | - | - |
| <b>Усього доходів</b>  | <b>2600</b> | - | - | - | - | - | - |
| <b>ВИТРАТИ</b>   |             |   |   |   |   |   |   |
| Оплата праці і нарахування на заробітну плату  | 2610        | - | - | - | - | - | - |
| Використання товарів і послуг  | 2620        | - | - | - | - | - | - |
| Обслуговування боргових зобов'язань  | 2630        | - | - | - | - | - | - |
| Поточні трансферти, з них:   | 2640        | - | - | - | - | - | - |
| органам державного управління інших рівнів   | 2641        | - | - | - | - | - | - |
| Соціальне забезпечення   | 2650        | - | - | - | - | - | - |
| Інші поточні видатки   | 2660        | - | - | - | - | - | - |
| Нерозподілені видатки  | 2670        | - | - | - | - | - | - |
| Придбання основного капіталу   | 2680        | - | - | - | - | - | - |
| Капітальні трансферти, з них:  | 2690        | - | - | - | - | - | - |
| органам державного управління інших рівнів   | 2691        | - | - | - | - | - | - |
| Внутрішнє кредитування   | 2700        | - | - | - | - | - | - |
| Зовнішнє кредитування  | 2710        | - | - | - | - | - | - |
| <b>Усього витрат</b>   | <b>2780</b> | - | - | - | - | - | - |
| Профіцит/дефіцит за звітний період   | 2790        | - | - | - | - | - | - |

#### IV. ЕЛЕМЕНТИ ВИТРАТ ЗА ОБМІННИМИ ОПЕРАЦІЯМИ

| Стаття                           | Код рядка   | За звітний період | За аналогічний період попереднього року |
|----------------------------------|-------------|-------------------|---|
| 1                                | 2           | 3                 | 4                                       |
| Витрати на оплату праці          | 2820        | 90528503          | 79141711                                |
| Відрахування на соціальні заходи | 2830        | 19994470          | 17471323                                |
| Матеріальні витрати              | 2840        | 17522997          | 24716127                                |
| Амортизація                      | 2850        | 1893375           | 1659098                                 |
| Інші витрати                     | 2860        | 75345             | 245782                                  |
| <b>Усього</b>                    | <b>2890</b> | <b>130014690</b>  | <b>123234041</b>                        |

Керівник (посадова особа)

Сергій КРАВЧЕНКО

Головний бухгалтер (спеціаліст, на якого покладено виконання обов'язків бухгалтерської служби)

Наталія ОНИЩЕНКО





|  |  |           | КОДИ       |    |    |
|--|--|-----------|------------|----|----|
|  |  |           | 2021       | 01 | 01 |
| Установа                                   | Шполянська міська рада об'єднаної територіальної громади | за ЄДРПОУ | 04061576   |    |    |
| Територія                                  | Шпола  | за КОАТУУ | 7125710100 |    |    |
| Організаційно-правова форма господарювання | Орган місцевого самоврядування                           | за КОПФГ  | 420        |    |    |
| Орган державного управління                | Міські, районні у містах ради та їх виконавчі органи     | за КОДУ   | 01009      |    |    |
| Вид економічної діяльності                 | Державне управління загального характеру                 | за КВЕД   | 84.11      |    |    |
| Одиниця виміру: грн                        |  |           |            |    |    |
| Періодичність: річна                       |  |           |            |    |    |

**Звіт**  
**про рух грошових коштів**  
**за 2020 рік**

Форма №3-дс

| Стаття  | Код рядка   | За звітний період | За аналогічний період попереднього року |
|---|-------------|-------------------|---|
| 1   | 2           | 3                 | 4                                       |
| <b>I. Рух коштів у результаті операційної діяльності</b>            |             |                   |   |
| Надходження від обмінних операцій:                                  |             | -                 | -                                       |
| бюджетні асигнування  | 3000        | 129874593         | 124670446                               |
| надходження від надання послуг (виконання робіт)                    | 3005        | 1263266           | 1787893                                 |
| надходження від продажу активів                                     | 3010        | 8497              | 9780                                    |
| інші надходження від обмінних операцій                              | 3015        | 25399             | 191843                                  |
| Надходження від необмінних операцій:                                |             | -                 | -                                       |
| податкові надходження   | 3020        | -                 | -                                       |
| неподаткові надходження   | 3025        | -                 | -                                       |
| трансфери, з них:   | 3030        | 15130458          | 22095601                                |
| кошти трансфертів, отримані від органів державного управління       | 3031        | -                 | -                                       |
| надходження до державних цільових фондів                            | 3040        | -                 | -                                       |
| інші надходження від необмінних операцій                            | 3045        | 650635            | 552320                                  |
| Надходження грошових коштів за внутрішніми операціями               | 3050        | 702733            | 861096                                  |
| Інші надходження  | 3090        | 1895674           | 1161509                                 |
| <b>Усього надходжень від операційної діяльності</b>                 | <b>3095</b> | <b>148848522</b>  | <b>150469392</b>                        |
| Витрати за обмінними операціями:                                    |             | -                 | -                                       |
| витрати на виконання бюджетних програм                              | 3100        | 127337264         | 121673945                               |
| витрати на виготовлення продукції (надання послуг, виконання робіт) | 3110        | 1468093           | 1401394                                 |
|   |             | -                 | -                                       |
| витрати з продажу активів   | 3115        | -                 | -                                       |
| інші витрати за обмінними операціями                                | 3120        | 75345             | 245782                                  |
| Витрати за необмінними операціями:                                  |             | -                 | -                                       |
| трансфери, з них:   | 3125        | 15130458          | 22095601                                |



|  |             |                  |                  |
|--|-------------|------------------|------------------|
| кошти трансфертів органам державного управління інших рівнів | 3126        | -                | -                |
| інші витрати за необхідними операціями                       | 3130        | 2461983          | 2751468          |
| Витрати грошових коштів за внутрішніми операціями            | 3135        | 702733           | 861096           |
| Інші витрати   | 3180        | 1895674          | 1161509          |
| <b>Усього витрат від операційної діяльності</b>              | <b>3190</b> | <b>148368817</b> | <b>149329699</b> |
| <b>Чистий рух коштів від операційної діяльності</b>          | <b>3195</b> | <b>479705</b>    | <b>1139693</b>   |
| <b>II. Рух коштів у результаті інвестиційної діяльності</b>  |             |                  |                  |
| Надходження від продажу:                                     |             | -                | -                |
| фінансових інвестицій  | 3200        | -                | -                |
| основних засобів   | 3205        | -                | -                |
| інвестиційної нерухомості                                    | 3210        | -                | -                |
| нематеріальних активів                                       | 3215        | -                | -                |
| незавершених капітальних інвестицій                          | 3220        | -                | -                |
| довгострокових біологічних активів                           | 3225        | -                | -                |
| Надходження цільового фінансування                           | 3230        | 1343543          | 3362553          |
| Інші надходження   | 3235        | -                | -                |
| <b>Усього надходжень від інвестиційної діяльності</b>        | <b>3240</b> | <b>1343543</b>   | <b>3362553</b>   |
| Витрати на придбання:  |             | -                | -                |
| фінансових інвестицій  | 3245        | -                | -                |
| основних засобів   | 3250        | 1343543          | 3362553          |
| інвестиційної нерухомості                                    | 3255        | -                | -                |
| нематеріальних активів                                       | 3260        | -                | -                |
| незавершених капітальних інвестицій                          | 3265        | -                | -                |
| довгострокових біологічних активів                           | 3270        | -                | -                |
| Інші витрати   | 3285        | -                | -                |
| <b>Усього витрат від інвестиційної діяльності</b>            | <b>3290</b> | <b>1343543</b>   | <b>3362553</b>   |
| <b>Чистий рух коштів від інвестиційної діяльності</b>        | <b>3295</b> | <b>-</b>         | <b>-</b>         |
| <b>III. Рух коштів у результаті фінансової діяльності</b>    |             |                  |                  |
| Надходження від:   |             | -                | -                |
| повернення кредитів  | 3300        | -                | -                |
| отримання позик  | 3305        | -                | -                |
| отримання відсотків (роялті)                                 | 3310        | -                | -                |
| Інші надходження   | 3340        | -                | -                |
| <b>Усього надходжень від фінансової діяльності</b>           | <b>3345</b> | <b>-</b>         | <b>-</b>         |
| Витрати на:  |             | -                | -                |
| надання кредитів   | 3350        | -                | -                |
| погашення позик  | 3355        | -                | -                |
| сплату відсотків   | 3360        | -                | -                |
| Інші витрати   | 3380        | -                | -                |
| Коригування  | 3385        | -                | -                |
| <b>Усього витрат від фінансової діяльності</b>               | <b>3390</b> | <b>-</b>         | <b>-</b>         |
| <b>Чистий рух коштів від фінансової діяльності</b>           | <b>3395</b> | <b>-</b>         | <b>-</b>         |
| <b>Чистий рух коштів за звітний період</b>                   | <b>3400</b> | <b>479705</b>    | <b>1139693</b>   |
| Залишок коштів на початок року                               | 3405        | 1936915          | 807942           |
| Залишок коштів отриманий                                     | 3410        | -                | 9203             |
| Залишок коштів перерахований                                 | 3415        | -                | 19923            |
| Вплив зміни валютних курсів на залишок коштів                | 3420        | -                | -                |
| Залишок коштів на кінець року                                | 3425        | 2416620          | 1936915          |
| <i>* Надходження в натуральній формі</i>                     |             | 113961           | 94915            |





\* Витрати в натуральній формі

113961

94915

Керівник (посадова особа)

  
Сергій КРАВЧЕНКО

Головний бухгалтер (спеціаліст,  
на якого покладено виконання  
обов'язків бухгалтерської служби)

  
Наталія ОНИЩЕНКО



Установа  
Територія  
Організаційно-правова форма  
господарювання  
Орган державного управління  
Вид економічної діяльності  
Одиниця виміру: грн  
Періодичність: річна

Шполянська міська рада об'єднаної територіальної  
громади за ЄДРПОУ  
Шпола за КОАТУУ  
Орган місцевого самоврядування за КОПФГ  
Міські, районні у містах ради та їх виконавчі  
органи за КОДУ  
Державне управління загального характеру за КВЕД

Дата (рік, місяць, число)

| КОДИ       |    |    |
|------------|----|----|
| 2021       | 01 | 01 |
| 04061576   |    |    |
| 7125710100 |    |    |
| 420        |    |    |
| 01009      |    |    |
| 84.11      |    |    |

### Звіт про власний капітал за 2020 рік

Форма №4-дс

| Стаття  | Код<br>рядка | Внесений<br>капітал | Капітал у<br>дооцінках | Фінансовий<br>результат | Капітал у<br>підприємствах | Резерви | Цільове<br>фінансування | Разом    |
|---|--------------|---------------------|------------------------|-------------------------|----------------------------|---------|-------------------------|----------|
| 1   | 2            | 3                   | 4                      | 5                       | 6                          | 7       | 8                       | 9        |
| <b>Залишок на початок року</b>                        | <b>4000</b>  | 60649234            | -                      | -25462709               | -                          | -       | 861012                  | 36047537 |
| <i>Коригування:</i>                                   |              |                     |                        |                         |                            |         |                         |          |
| Зміна облікової політики                              | 4010         | -                   | -                      | -                       | -                          | -       | -                       | -        |
| Виправлення помилок                                   | 4020         | -                   | -                      | -                       | -                          | -       | -                       | -        |
| Інші зміни  | 4030         | -                   | -                      | -                       | -                          | -       | -                       | -        |
| <b>Скоригований залишок на початок року</b>           | <b>4090</b>  | 60649234            | -                      | -25462709               | -                          | -       | 861012                  | 36047537 |
| <i>Переоцінка активів:</i>                            |              |                     |                        |                         |                            |         |                         |          |
| Дооцінка (уцінка) основних засобів                    | 4100         | -                   | -                      | -                       | -                          | -       | -                       | -        |
| Дооцінка (уцінка) незавершених капітальних інвестицій | 4110         | -                   | -                      | -                       | -                          | -       | -                       | -        |
| Дооцінка (уцінка) нематеріальних активів              | 4120         | -                   | -                      | -                       | -                          | -       | -                       | -        |
| Дооцінка (уцінка) довгострокових біологічних активів  | 4130         | -                   | -                      | -                       | -                          | -       | -                       | -        |
| <b>Профіцит /дефіцит за звітний період</b>            | <b>4200</b>  | -                   | -                      | -658776                 | -                          | -       | -                       | -658776  |
| <b>Збільшення капіталу в підприємствах</b>            | <b>4210</b>  | -                   | -                      | -                       | -                          | -       | -                       | -        |
| <b>Зменшення капіталу в підприємствах</b>             | <b>4220</b>  | -                   | -                      | -                       | -                          | -       | -                       | -        |
| <b>Інші зміни в капіталі</b>                          | <b>4290</b>  | 10716747            | -                      | -5936607                | -                          | -       | -                       | 4780140  |
| <b>Разом змін у капіталі</b>                          | <b>4300</b>  | 10716747            | -                      | -6595383                | -                          | -       | -                       | 4121364  |
| <b>Залишок на кінець року</b>                         | <b>4310</b>  | 71365981            | -                      | -32058092               | -                          | -       | 861012                  | 40168901 |

Керівник (посадова особа)

Сергій КРАВЧЕНКО

Головний бухгалтер (спеціаліст,  
на якого покладено виконання  
обов'язків бухгалтерської служби)

Наталія ОНИЩЕНКО



ЗАТВЕРДЖЕНО  
Пакет Міністерства фінансів України  
29 листопада 2017 року № 977

| КОДИ       |    |    |
|------------|----|----|
| 2021       | 01 | 01 |
| 04061576   |    |    |
| 7125710100 |    |    |
| 420        |    |    |
| 01009      |    |    |
| 84.11      |    |    |

Дата (рік, місяць, число)

за ЄДРПОУ

за КОАТУУ

за КОПФГ

за КОДУ

за КВЕД

Шполянська міська рада об'єднаної територіальної громади

Шпола

Орган місцевого самоврядування

Міські, районні у містах ради та їх виконавчі органи

Державне управління загального характеру

Установа

Територія

Організаційно-правова форма господарювання

Орган державного управління

Вид економічної діяльності

Одиниця виміру: грн

Періодичність: річна



## ПРИМІТКИ ДО РІЧНОЇ ФІНАНСОВОЇ ЗВІТ НОСТІ за 2020 рік

Форма №5-дс

# I. Основні засоби

| Групи основних засобів                               | Код рідка  | Залишок на початок року           |                 | Переоцінка (дооцінка +, убілка -) |          | Вибуття за звітний рік            |                 | Надійшло за рік                   |                | Зменшення/збільшення корисності | Нарахована амортизація за звітний рік | Інші зміни за рік                 |          | Залишок на кінець року            |                 | Дані за корисного використання |          |
|--|------------|-----------------------------------|-----------------|-----------------------------------|----------|-----------------------------------|-----------------|-----------------------------------|----------------|---------------------------------|---------------------------------------|-----------------------------------|----------|-----------------------------------|-----------------|--------------------------------|----------|
|  |            | первісна (нерозподілена) вартість | знос            | первісна (нерозподілена) вартість | знос     | первісна (нерозподілена) вартість | знос            | первісна (нерозподілена) вартість | знос           |                                 |                                       | первісна (нерозподілена) вартість | знос     | первісна (нерозподілена) вартість | знос            | всього                         | до       |
| Інвестиційна нерухомість                             | 010        | -                                 | -               | -                                 | -        | -                                 | -               | -                                 | -              | -                               | -                                     | -                                 | -        | -                                 | -               | 17                             | 18       |
| Земельні ділянки                                     | 020        | 8519083                           | -               | -                                 | -        | 1224445                           | -               | 2838321                           | -              | -                               | -                                     | -                                 | -        | 10132959                          | -               | -                              | -        |
| Капітальні витрати на поліпшення земель              | 030        | -                                 | -               | -                                 | -        | -                                 | -               | -                                 | -              | -                               | -                                     | -                                 | -        | -                                 | -               | -                              | -        |
| Будівлі, споруди та пристрої                         | 040        | 24837893                          | 18829985        | -                                 | -        | 34751686                          | 34107228        | 40869807                          | 39590612       | -                               | 525439                                | -                                 | -        | 30956014                          | 24838808        | 1                              | 50       |
| Машини та обладнання                                 | 050        | 9403740                           | 3424207         | -                                 | -        | 1694707                           | 1628218         | 2783800                           | 2211915        | -                               | 783155                                | -                                 | -        | 10492833                          | 4791059         | 1                              | 10       |
| Транспортні засоби                                   | 060        | 4269414                           | 1667175         | -                                 | -        | 1460297                           | 1452372         | 1493328                           | 1398777        | -                               | 500141                                | -                                 | -        | 4302445                           | 2113721         | 1                              | 10       |
| Інструменти, прилади, інвентар                       | 070        | 733177                            | 320856          | -                                 | -        | 248219                            | 238438          | 319674                            | 262072         | -                               | 54442                                 | -                                 | -        | 804632                            | 398932          | 1                              | 10       |
| Тварини та багаторічні насадження                    | 080        | 262670                            | 227203          | -                                 | -        | 135                               | 135             | 4665                              | 270            | -                               | 2764                                  | -                                 | -        | 267200                            | 230102          | 1                              | 10       |
| Інші основні засоби                                  | 090        | 878236                            | 213793          | -                                 | -        | 125955                            | 125310          | 197920                            | 85255          | -                               | 27087                                 | -                                 | -        | 950201                            | 200825          | 1                              | 10       |
| Музейні фонди  | 100        | 2745                              | -               | -                                 | -        | 1245                              | -               | 1245                              | -              | -                               | -                                     | -                                 | -        | 2745                              | -               | 1                              | 10       |
| Бібліотечні фонди                                    | 110        | 2158686                           | 615880          | -                                 | -        | 274136                            | 274084          | 303766                            | 126844         | -                               | -                                     | -                                 | -        | 2188316                           | 468640          | 1                              | 10       |
| Малюнки необоротні матеріальні активи                | 120        | 8297311                           | 4718708         | -                                 | -        | 1847629                           | 1631463         | 3432378                           | 1725129        | -                               | -                                     | -                                 | -        | 9882060                           | 4812374         | 1                              | 10       |
| Бізнис, постійні речі, ода: та зрути                 | 130        | 1025992                           | 766618          | -                                 | -        | 357604                            | 348714          | 457901                            | 341694         | -                               | -                                     | -                                 | -        | 1126289                           | 759598          | 1                              | 10       |
| Інвентарна тар                                       | 140        | -                                 | -               | -                                 | -        | -                                 | -               | -                                 | -              | -                               | -                                     | -                                 | -        | -                                 | -               | -                              | -        |
| Побороти матеріальні активи спеціального призначення | 150        | -                                 | -               | -                                 | -        | -                                 | -               | -                                 | -              | -                               | -                                     | -                                 | -        | -                                 | -               | -                              | -        |
| Природні ресурси                                     | 160        | -                                 | -               | -                                 | -        | -                                 | -               | -                                 | -              | -                               | -                                     | -                                 | -        | -                                 | -               | -                              | -        |
| Інші необоротні матеріальні активи                   | 170        | -                                 | -               | -                                 | -        | -                                 | -               | -                                 | -              | -                               | -                                     | -                                 | -        | -                                 | -               | -                              | -        |
| <b>Разом</b>   | <b>180</b> | <b>60388947</b>                   | <b>30784425</b> | <b>-</b>                          | <b>-</b> | <b>41986058</b>                   | <b>39805962</b> | <b>52702805</b>                   | <b>4572568</b> | <b>-</b>                        | <b>1893028</b>                        | <b>-</b>                          | <b>-</b> | <b>71105694</b>                   | <b>38614059</b> | <b>-</b>                       | <b>-</b> |

З рядка 180 графа 7

вартість основних засобів, які вибули внаслідок:  
 безоплатної передачі (внутрішньогрупа передача)  
 безоплатної передачі (крім внутрішньогрупа передача)  
 продажу  
 крадіжки, нестачі  
 списання як непридатні  
 збільшення вартості основних засобів у результаті:  
 придбання  
 реконструкції, добування, дообладнання,

З рядка 180 графа 9

(181) -  
 (182) -  
 (183) 842852  
 (184) -  
 (185) 41143206  
 (186) 1343543  
 (187) -



|       |          |
|-------|----------|
| (188) | 51306912 |
| (189) | 52350    |
| (190) | -        |
| (191) | -        |
| (192) | -        |
| (193) | -        |
| (194) | -        |
| (195) | -        |



безкоштовного отримання благодійних грантів, дарунків

для за операціями внутрішньої передачі

отримання основних засобів, щодо яких існують передбачені чинним законодавством обмеження права власності, користування та розпорядження

залишкова вартість основних засобів, що тимчасово не використовуються (консервація, реконструкція тощо)

вартість повністю амортизованих основних засобів, які продовжують використовуватись

вартість основних засобів, які утримуються для продажу, передачі без оплати

вартість безоплатно отриманих основних засобів (внутрішньої передачі)

вартість безоплатно отриманих основних засобів (крім внутрішньої передачі)

знос основних засобів, щодо яких існують обмеження права власності, користування та розпорядження



## III. Нематеріальні активи

| Група основних засобів                  | Код рядка | Залишок на початок року |       | Переоцінка (дооцінка +, уніжка -) |      | Вибуття за звітний рік |      | Надійшло за рік  |      | Зменшення/відновлення корисності | Нарахувана амортизація за звітний рік | Інші зміни за рік |      | Залишок на кінець року |       | Діапазон корисного використання |    |
|---|-----------|-------------------------|-------|-----------------------------------|------|------------------------|------|------------------|------|----------------------------------|---------------------------------------|-------------------|------|------------------------|-------|---------------------------------|----|
|   |           | нерівня вартість        | знос  | нерівня вартість                  | знос | нерівня вартість       | знос | нерівня вартість | знос |                                  |                                       | нерівня вартість  | знос | нерівня вартість       | знос  | від                             | до |
| 1                                       | 2         | 3                       | 4     | 5                                 | 6    | 7                      | 8    | 9                | 10   | 11                               | 12                                    | 13                | 14   | 15                     | 16    | 17                              | 18 |
| Авторське та суміжні з ним права        | 200       | 12589                   | 348   | -                                 | -    | -                      | -    | -                | -    | -                                | 347                                   | -                 | -    | 12589                  | 695   | -                               | -  |
| Права користування природними ресурсами | 210       | -                       | -     | -                                 | -    | -                      | -    | -                | -    | -                                | -                                     | -                 | -    | -                      | -     | -                               | -  |
| Права на знаки для товарів і послуг     | 220       | -                       | -     | -                                 | -    | -                      | -    | -                | -    | -                                | -                                     | -                 | -    | -                      | -     | -                               | -  |
| Права користування майном               | 230       | -                       | -     | -                                 | -    | -                      | -    | -                | -    | -                                | -                                     | -                 | -    | -                      | -     | -                               | -  |
| Права на об'єкти промислової власності  | 240       | -                       | -     | -                                 | -    | -                      | -    | -                | -    | -                                | -                                     | -                 | -    | -                      | -     | -                               | -  |
| Інші нематеріальні активи               | 250       | 247698                  | 79265 | -                                 | -    | -                      | -    | -                | -    | -                                | -                                     | -                 | -    | 247698                 | 79265 | -                               | -  |
| Разом                                   | 260       | 260287                  | 79613 | -                                 | -    | -                      | -    | -                | -    | -                                | 347                                   | -                 | -    | 260287                 | 79960 | -                               | -  |

З рядка 260 графа 15

вартість безоплатно отриманих нематеріальних активів

вартість нематеріальних активів, щодо яких існує обмеження права власності

вартість оформлених у заставу нематеріальних активів

вартість нематеріального активу з невизначеним строком корисності використання

накопичена амортизація нематеріальних активів, щодо яких існує обмеження права власності

накопичена амортизація переданих у заставу нематеріальних активів

(261)

(262)

(263)

(264)

(265)

(266)



### III. Капітальні інвестиції

| Найменування показника                                     | Код рядка  | На початок року | За рік         | На кінець року |
|--|------------|-----------------|----------------|----------------|
| 1  | 2          | 3               | 4              | 5              |
| Капітальні інвестиції в основні засоби                     | 300        | 861012          | 1343543        | 861012         |
| Капітальні інвестиції в інші необоротні матеріальні активи | 310        | -               | -              | -              |
| Капітальні інвестиції в нематеріальні активи               | 320        | -               | -              | -              |
| Капітальні інвестиції в довгострокові біологічні активи    | 330        | -               | -              | -              |
| Капітальні інвестиції в необоротні активи спецпризначення  | 340        | -               | -              | -              |
| <b>Разом</b>   | <b>350</b> | <b>861012</b>   | <b>1343543</b> | <b>861012</b>  |

3 рядка 350 графа 5

загальна сума витрат на дослідження та розробку, що включена до складу витрат звітного періоду

(351)



# IV. Виробничі запаси

| Найменування показника                   | Код рядка  | Надходження за рік | Вибуття        |                                     | Балансова вартість на кінець року | Зміна вартості на дату балансу            |          |
|--|------------|--------------------|----------------|-------------------------------------|-----------------------------------|---|----------|
|  |            |                    | усього         | з них витрачено на потреби установи |                                   | збільшення до чистої вартості реалізації* | уцінка   |
| 1  | 2          | 3                  | 4              | 5                                   | 6                                 | 7   | 8        |
| Продукти харчування                      | 360        | 2452816            | 2792803        | 2792803                             | 241904                            | -   | -        |
| Медикаменти та перев'язувальні матеріали | 370        | 704951             | 342119         | 342119                              | 417797                            | -   | -        |
| Будівельні матеріали                     | 380        | 463398             | 492710         | 492710                              | 67615                             | -   | -        |
| Пально-мастильні матеріали               | 390        | 621393             | 936149         | 936149                              | 351726                            | -   | -        |
| Запасні частини                          | 400        | 204202             | 166193         | 166193                              | 237872                            | -   | -        |
| Тара                                     | 410        | 2048               | 2384           | 2384                                | 9753                              | -   | -        |
| Сировина і матеріали                     | 420        | 15691              | 14667          | 14667                               | 7854                              | -   | -        |
| Інші виробничі запаси                    | 430        | 1920872            | 1491462        | 1491462                             | 896447                            | -   | -        |
| Готова продукція                         | 440        | -                  | 284            | 284                                 | 8355                              | -   | -        |
| Малоцінні та швидкозношувані предмети    | 450        | 593511             | 321219         | 321219                              | 1079832                           | -   | -        |
| Державні матеріальні резерви та запаси   | 460        | -                  | -              | -                                   | -                                 | -   | -        |
| Активи для розподілу, передачі, продажу  | 470        | -                  | -              | -                                   | -                                 | -   | -        |
| Інші нефінансові активи                  | 480        | -                  | -              | -                                   | -                                 | -   | -        |
| Незавершене виробництво запасів          | 490        | 217642             | 38883          | 38883                               | 623296                            | -   | -        |
| <b>Разом</b>                             | <b>500</b> | <b>7196524</b>     | <b>6598873</b> | <b>6598873</b>                      | <b>3942451</b>                    | <b>-</b>                                  | <b>-</b> |

З рядка 500 графі 6

балансова вартість запасів:

оформлених у заставу

переданих на комісію

переданих у переробку

відображених за чистою вартістю реалізації

(501)

(502)

(503)

(504)

3942451



відображених за відновлювальною вартістю

(505)



| Види витрат                 | Відновлювальна вартість | Відновлювальна вартість | Відновлювальна вартість | Відновлювальна вартість |
|-----------------------------|-------------------------|-------------------------|-------------------------|-------------------------|
| Витрати на придбання        | 100                     | 100                     | 100                     | 100                     |
| Витрати на експлуатацію     | 100                     | 100                     | 100                     | 100                     |
| Витрати на ремонт           | 100                     | 100                     | 100                     | 100                     |
| Витрати на модернізацію     | 100                     | 100                     | 100                     | 100                     |
| Витрати на ліквідацію       | 100                     | 100                     | 100                     | 100                     |
| Витрати на інші види витрат | 100                     | 100                     | 100                     | 100                     |
| Всього                      | 100                     | 100                     | 100                     | 100                     |

(100)

(100)

(100)

(100)

(100)



## V. Фінансові інвестиції

| Найменування показника    | Код рядка  | За рік        |          | Залишок на кінець року |          |
|---------------------------|------------|---------------|----------|------------------------|----------|
|                           |            | довгострокові | поточні  | довгострокові          | поточні  |
| 1                         | 2          | 3             | 4        | 5                      | 6        |
| Акції                     | 530        | -             | -        | -                      | -        |
| Цінні папери (крім акцій) | 540        | -             | -        | -                      | -        |
| Капітал підприємств       | 550        | -             | -        | -                      | -        |
| Векселі одержані          | 560        | -             | -        | -                      | -        |
| Інші фінансові інвестиції | 570        | -             | -        | -                      | -        |
| <b>Разом</b>              | <b>580</b> | <b>-</b>      | <b>-</b> | <b>-</b>               | <b>-</b> |

З рядка 580 графи 3 втрати від зменшення корисності/доходи від відновлення корисності протягом року (581) -

З рядка 1110 графи 4 довгострокові фінансові інвестиції відображені: -

Балансу за собівартістю (582) -

за амортизованою собівартістю (583) -

З рядка 1155 графи 4 поточні фінансові інвестиції відображені: -

Балансу за собівартістю (586) -

за амортизованою собівартістю (587) -





## VI. Зобов'язання

| Групи зобов'язань         | Код рядка | Усього на початок року | Усього на кінець року | У тому числі за строками |                   |
|---------------------------|-----------|------------------------|-----------------------|--------------------------|-------------------|
|                           |           |                        |                       | до 12 місяців            | більше 12 місяців |
| 1                         | 2         | 3                      | 4                     | 5                        | 6                 |
| Довгострокові             | 600       | -                      | -                     | -                        | -                 |
| Поточні                   | 610       | 74007                  | 146043                | 146043                   | -                 |
| Доходи майбутніх періодів | 620       | -                      | -                     | -                        | -                 |

## VII. Дебіторська заборгованість

| Найменування показника                   | Код рядка | Усього на кінець року | У тому числі за строками погашення |                      |
|--|-----------|-----------------------|------------------------------------|----------------------|
|  |           |                       | до 12 місяців                      | від 12 до 18 місяців |
| 1  | 2         | 3                     | 4                                  | 5                    |
| Довгострокова дебіторська заборгованість | 650       | -                     | -                                  | -                    |
| Поточна дебіторська заборгованість       | 660       | 261163                | 261163                             | -                    |

Списано у звітному році безнадійної дебіторської заборгованості

Прострочена дебіторська заборгованість

з неї:

матеріали передано до суду, ведеться позовна робота

винесено рішення суду, виконавче провадження

проти дебітора порушено справу про банкрутство:

заборгованість заявлена та визнана

заборгованість заявлена та не визнана

заборгованість не заявлена

стосовно дебітора проведено державну реєстрацію припинення юридичної особи в результаті ліквідації

(661)

(662)



### VIII. Грошові кошти та їх еквіваленти розпорядників бюджетних коштів та державних цільових фондів

| Найменування показника  | Код рядка  | На початок звітного року | На кінець звітного року |
|---|------------|--------------------------|-------------------------|
| 1   | 2          | 3                        | 4                       |
| <b>Грошові кошти та їх еквіваленти розпорядників бюджетних коштів та державних цільових фондів у національній валюті, у тому числі в:</b> | <b>670</b> | <b>1936915</b>           | <b>2416620</b>          |
| касі  | 671        | -                        | -                       |
| казначействі на рестраційних рахунках   | 672        | 1936915                  | 2416620                 |
| казначействі на інших рахунках  | 673        | -                        | -                       |
| установах банків на поточних та інших рахунках  | 674        | -                        | -                       |
| установах банків у тимчасовому розпорядженні  | 675        | -                        | -                       |
| дорозі  | 676        | -                        | -                       |
| <b>Грошові кошти та їх еквіваленти розпорядників бюджетних коштів та державних цільових фондів у іноземній валюті, у тому числі:</b>      | <b>680</b> | <b>-</b>                 | <b>-</b>                |
| на поточних рахунках  | 681        | -                        | -                       |
| інші кошти в іноземній валюті   | 682        | -                        | -                       |



## IX. Доходи та витрати

| Найменування показника  | Код рядка  | За рік           |
|---|------------|------------------|
| 1   | 2          | 3                |
| <b>Доходи від обмінних і необмінних операцій, визнані протягом звітного періоду, – усього</b> | <b>760</b> | <b>146417757</b> |
| <i>у тому числі:</i>  |            |                  |
| <b>від обмінних операцій:</b>   |            |                  |
| бюджетні асигнування  | 770        | 129874593        |
| надання послуг  | 780        | 1258773          |
| продаж  | 790        | 8497             |
| операції з капіталом  | 800        | -                |
| продаж нерухомого майна   | 810        | -                |
| відсотки  | 820        | -                |
| роялті  | 830        | -                |
| дивіденди   | 840        | -                |
| інші доходи від обмінних операцій   | 850        | 25399            |
| <i>у тому числі:</i>  |            |                  |
| курсова різниця   | 851        | -                |
| дооцінка активів у межах суми попередньої уцінки  | 852        | -                |
| відновлення корисності активів  | 853        | -                |
| <b>від необмінних операцій:</b>   |            |                  |
| податкові надходження   | 860        | -                |
| неподаткові надходження   | 870        | -                |
| трансферти  | 880        | 15130458         |
| гранти та дарунки   | 890        | 120037           |
| надходження до державних цільових фондів  | 900        | -                |
| списаних зобов'язань, що не підлягають погашенню  | 910        | -                |
| <b>інші витрати - усього</b>  | <b>920</b> | <b>2537328</b>   |



|   |     |  |         |
|---|-----|--|---------|
| у тому числі:   |     |  |         |
| інші витрати за обмінними операціями  | 930 |  | 75345   |
| з них:  |     |  |         |
| курсова різниця   | 931 |  | -       |
| витрати, пов'язані з реалізацією активів  | 932 |  | -       |
| уцінка активів  | 933 |  | -       |
| втрати від зменшення корисності активів   | 934 |  | -       |
| інші витрати за необмінними операціями  | 940 |  | 2461983 |
| з них:  |     |  |         |
| витрати, пов'язані з передачею активів, що суб'єкти державного сектору передають суб'єктам господарювання, фізичним особам та іншим суб'єктам державного сектору для виконання цільових заходів | 941 |  | -       |
| неповернення депозитів  | 942 |  | -       |

Сума отриманих активів, робіт (послуг) у натуральній формі

(950) 113961

Сума витрат, визнаних у зв'язку з недоотриманням раніше визнаних доходів

(960) -



## Х. Нестачі і втрати грошових коштів і матеріальних цінностей

| Найменування показника  | Код<br>рядка | За рік |
|---|--------------|--------|
| 1   | 2            | 3      |
| Недостачі та крадіжки грошових коштів і матеріальних цінностей на початок звітного року                   | 970          | -      |
| Установлено недостач та крадіжок грошових коштів і матеріальних цінностей протягом звітного року — усього | 980          | -      |
| з них:  |              |        |
| віднесено на винних осіб  | 981          | -      |
| Списано недостачі в межах природного убутку   | 990          | -      |
| Списано недостачі, винні особи за якими не встановлені  | 1000         | -      |
| Стягнуто з винних осіб  | 1010         | -      |
| Списано за висновками слідчих органів   | 1020         | -      |
| Недостачі та крадіжки грошових коштів і матеріальних цінностей на кінець звітного року                    | 1030         | -      |
| у тому числі:   |              |        |
| віднесених на винних осіб   | 1031         | -      |
| справи знаходяться у слідчих органах (винні особи не встановлені)   | 1032         | -      |





## XI. Будівельні контракти

| Найменування показника   | Код<br>рядка | За рік |
|--|--------------|--------|
| 1  | 2            | 3      |
| Дохід за будівельними контрактами за звітний рік                   | 1050         | -      |
| Загальна сума за незавершеними будівельними контрактами            | 1060         | -      |
| Загальна сума зазнаних витрат і визнаного дефіциту на дату балансу | 1070         | -      |
| Сума отриманих авансів за будівельними контрактами на дату балансу | 1080         | -      |
| Вартість виконаних субпідрядних робіт                              | 1090         | -      |
| Сума проміжних рахунків, яка несплачена                            | 1100         | -      |
| Сума валової заборгованості замовників на дату балансу             | 1110         | -      |
| Сума валової заборгованості замовникам на дату балансу             | 1120         | -      |



## XII. Біологічні активи

| Групи біологічних активів  | Код рядка | Обліковуються за первісною вартістю |                        |                   |                        |                   |                        |                               |                                  |                        |                        | Обліковуються за справедливою вартістю |                 |                       |               |                        |
|--|-----------|-------------------------------------|------------------------|-------------------|------------------------|-------------------|------------------------|-------------------------------|----------------------------------|------------------------|------------------------|--|-----------------|-----------------------|---------------|------------------------|
|  |           | Залишок на початок року             |                        | найдійшло за рік  |                        | вибуло за рік     |                        | нараховано амортизації за рік | зменшення/відновлення корисності | залишок на кінець року |                        | залишок на початок року                | надійшло за рік | зміна вартості за рік | вибуло за рік | залишок на кінець року |
|  |           | первісна вартість                   | накопичена амортизація | первісна вартість | накопичена амортизація | первісна вартість | накопичена амортизація |                               |                                  | первісна вартість      | накопичена амортизація |  |                 |                       |               |                        |
|  |           |                                     |                        |                   |                        |                   |                        |                               |                                  |                        |                        |  |                 |                       |               |                        |
| 1  | 2         | 3                                   | 4                      | 5                 | 6                      | 7                 | 8                      | 9                             | 10                               | 11                     | 12                     | 13                                     | 14              | 15                    | 16            |                        |
| Довгострокові біологічні активи – усього   | 1140      | -                                   | -                      | -                 | -                      | -                 | -                      | -                             | -                                | -                      | -                      | -                                      | -               | -                     | -             |                        |
| у тому числі:  |           |                                     |                        |                   |                        |                   |                        |                               |                                  |                        |                        |  |                 |                       |               |                        |
| робоча худоба  | 1141      | -                                   | -                      | -                 | -                      | -                 | -                      | -                             | -                                | -                      | -                      | -                                      | -               | -                     | -             |                        |
| продуктивна худоба   | 1142      | -                                   | -                      | -                 | -                      | -                 | -                      | -                             | -                                | -                      | -                      | -                                      | -               | -                     | -             |                        |
| багаторічні насадження   | 1143      | -                                   | -                      | -                 | -                      | -                 | -                      | -                             | -                                | -                      | -                      | -                                      | -               | -                     | -             |                        |
| інші довгострокові біологічні активи   | 1144      | -                                   | -                      | -                 | -                      | -                 | -                      | -                             | -                                | -                      | -                      | -                                      | -               | -                     | -             |                        |
| Поточні біологічні активи – усього   | 1150      | -                                   | X                      | -                 | -                      | X                 | X                      | X                             | X                                | X                      | -                      | -                                      | -               | -                     | -             |                        |
| у тому числі:  |           |                                     |                        |                   |                        |                   |                        |                               |                                  |                        |                        |  |                 |                       |               |                        |
| тварини на вирощуванні та відгодівлі   | 1151      | -                                   | X                      | -                 | -                      | X                 | X                      | X                             | X                                | X                      | -                      | -                                      | -               | -                     | -             |                        |
| біологічні активи у стані біологічних перетворень (крім тварин на вирощуванні та відгодівлі) | 1152      | -                                   | X                      | -                 | -                      | X                 | X                      | X                             | X                                | X                      | -                      | -                                      | -               | -                     | -             |                        |
| Інші поточні біологічні активи   | 1153      | -                                   | X                      | -                 | -                      | X                 | X                      | X                             | X                                | X                      | -                      | -                                      | -               | -                     | -             |                        |
| Разом  | 1190      | -                                   | -                      | -                 | -                      | -                 | -                      | -                             | -                                | -                      | -                      | -                                      | -               | -                     | -             |                        |

3 рядка 1190 графі 10 і графі 16

3 рядка 1190 графі 13

3 рядка 1190 графі 15

балансова вартість біологічних активів, щодо яких існують передбачені законодавством обмеження права власності

(1191)

балансова вартість біологічних активів, переданих у заставу як забезпечення зобов'язань

(1192)

вартість придбаних біологічних активів

(1193)

вартість безоплатно отриманих біологічних активів

(1194)

вартість реалізованих біологічних активів

(1195)

вартість безоплатно переданих біологічних активів

(1196)



Обсяг виробництва сільськогосподарської продукції за звітний період

| Найменування показника  | Код<br>рядка | Одиниця<br>виміру | Кількість | Вартість первісного<br>визнання за одиницю | Вартість первісного<br>визнання, усього |
|---|--------------|-------------------|-----------|--|---|
| 1   | 2            | 3                 | 4         | 5  | 6                                       |
| <b>Продукція та додаткові біологічні активи<br/>рослинництва - усього</b> | <b>1200</b>  |                   | -         | -  | -                                       |
| у тому числі:   |              |                   |           |  |   |
| зернові і зернобобові   | 1210         |                   | -         | -  | -                                       |
| з них:  |              |                   |           |  |   |
| пшениця   | 1211         |                   | -         | -  | -                                       |
| соя   | 1212         |                   | -         | -  | -                                       |
| сояшник   | 1213         |                   | -         | -  | -                                       |
| ріпак   | 1214         |                   | -         | -  | -                                       |
| цукрові буряки (фабричні)   | 1215         |                   | -         | -  | -                                       |
| картопля  | 1216         |                   | -         | -  | -                                       |
| плоди (зерняткові, кісточкові)  | 1217         |                   | -         | -  | -                                       |
| інша продукція рослинництва   | 1218         |                   | -         | -  | -                                       |
| додаткові біологічні активи рослинництва                                  | 1219         |                   | -         | -  | -                                       |
| <b>Продукція та додаткові біологічні активи<br/>тваринництва - усього</b> | <b>1220</b>  |                   | -         | -  | -                                       |
| у тому числі:   |              |                   |           |  |   |
| приріст живої маси - усього   | 1230         |                   | -         | -  | -                                       |
| з нього:  |              |                   |           |  |   |
| велика рогата худоба  | 1231         |                   | -         | -  | -                                       |
| свині   | 1232         |                   | -         | -  | -                                       |
| молоко  | 1233         |                   | -         | -  | -                                       |
| вовна   | 1234         |                   | -         | -  | -                                       |
| яйця  | 1235         |                   | -         | -  | -                                       |
| інша продукція тваринництва   | 1236         |                   | -         | -  | -                                       |





### ХІІІ. Розшифрування позабалансових рахунків

| Назва рахунку позабалансового обліку                                      | Код<br>рядка | Залишок на початок<br>звітнього року | Надходження | Вибуття | Залишок на кінець<br>звітнього періоду |
|---|--------------|--------------------------------------|-------------|---------|--|
| 1   | 2            | 3                                    | 4           | 5       | 6                                      |
| <b>01 «Орендовані основні засоби та нематеріальні активи»</b>             | <b>1310</b>  | -                                    | -           | -       | -                                      |
| 011 «Орендовані основні засоби розпорядників бюджетних коштів»            | 1311         | -                                    | -           | -       | -                                      |
| 012 «Орендовані основні засоби державних цільових фондів»                 | 1312         | -                                    | -           | -       | -                                      |
| 013 «Орендовані нематеріальні активи розпорядників бюджетних коштів»      | 1313         | -                                    | -           | -       | -                                      |
| 014 «Орендовані нематеріальні активи державних цільових фондів»           | 1314         | -                                    | -           | -       | -                                      |
| <b>02 «Активи на відповідальному зберіганні»</b>                          | <b>1320</b>  | <b>405810</b>                        | -           | -       | <b>405810</b>                          |
| 021 «Активи на відповідальному зберіганні розпорядників бюджетних коштів» | 1321         | 405810                               | -           | -       | 405810                                 |
| 022 «Активи на відповідальному зберіганні державних цільових фондів»      | 1322         | -                                    | -           | -       | -                                      |
| <b>03 «Бюджетні зобов'язання»</b>   | <b>1330</b>  | -                                    | -           | -       | -                                      |
| 031 «Укладені договори (угоди, контракти) розпорядників бюджетних коштів» | 1331         | -                                    | -           | -       | -                                      |
| 032 «Укладені договори (угоди, контракти) державних цільових фондів»      | 1332         | -                                    | -           | -       | -                                      |
| <b>04 «Непередбачені активи»</b>  | <b>1340</b>  | -                                    | -           | -       | -                                      |
| 041 «Непередбачені активи розпорядників бюджетних коштів»                 | 1341         | -                                    | -           | -       | -                                      |
| 042 «Непередбачені активи державних цільових фондів»                      | 1342         | -                                    | -           | -       | -                                      |
| 043 «Тимчасово передані активи»   | 1343         | -                                    | -           | -       | -                                      |
| <b>05 «Непередбачені зобов'язання, гарантії та забезпечення надані»</b>   | <b>1350</b>  | -                                    | -           | -       | -                                      |
| 051 «Гарантії та забезпечення надані розпорядників бюджетних коштів»      | 1351         | -                                    | -           | -       | -                                      |
| 052 «Гарантії та забезпечення надані державних цільових фондів»           | 1352         | -                                    | -           | -       | -                                      |
| 053 «Непередбачені зобов'язання розпорядників бюджетних коштів»           | 1353         | -                                    | -           | -       | -                                      |





|   |             |               |              |              |               |               |
|---|-------------|---------------|--------------|--------------|---------------|---------------|
| 054 «Непередбачені зобов'язання державних цільових фондів»                                  | 1354        | -             | -            | -            | -             | -             |
| <b>06 «Гарантії та забезпечення отримані»</b>   | <b>1360</b> | -             | -            | -            | -             | -             |
| 061 «Гарантії та забезпечення отримані розпорядників бюджетних коштів»                      | 1361        | -             | -            | -            | -             | -             |
| 062 «Гарантії та забезпечення отримані державних цільових фондів»                           | 1362        | -             | -            | -            | -             | -             |
| <b>07 «Списані активи»</b>  | <b>1370</b> | -             | -            | -            | -             | -             |
| 071 «Списана дебіторська заборгованість розпорядників бюджетних коштів»                     | 1371        | -             | -            | -            | -             | -             |
| 072 «Списана дебіторська заборгованість державних цільових фондів»                          | 1372        | -             | -            | -            | -             | -             |
| 073 «Невідшкодовані нестачі і втрати від псування цінностей розпорядників бюджетних коштів» | 1373        | -             | -            | -            | -             | -             |
| 074 «Невідшкодовані нестачі і втрати від псування цінностей державних цільових фондів»      | 1374        | -             | -            | -            | -             | -             |
| <b>08 «Бланки документів суворої звітності»</b>   | <b>1380</b> | <b>10255</b>  | <b>22916</b> | <b>25991</b> | <b>7180</b>   | <b>7180</b>   |
| 081 «Бланки документів суворої звітності розпорядників бюджетних коштів»                    | 1381        | 10255         | 22916        | 25991        | 7180          | 7180          |
| 082 «Бланки документів суворої звітності державних цільових фондів»                         | 1382        | -             | -            | -            | -             | -             |
| <b>09 «Передані (видані) активи відповідно до законодавства»</b>                            | <b>1390</b> | -             | -            | -            | -             | -             |
| 091 «Передані (видані) активи відповідно до законодавства розпорядників бюджетних коштів»   | 1391        | -             | -            | -            | -             | -             |
| 092 «Передані (видані) активи відповідно до законодавства державних цільових фондів»        | 1392        | -             | -            | -            | -             | -             |
| <b>Разом</b>  | <b>1400</b> | <b>416065</b> | <b>22916</b> | <b>25991</b> | <b>412990</b> | <b>412990</b> |



Керівник (посадова особа)

Головний бухгалтер (спеціаліст,  
на якого покладено виконання  
обов'язків бухгалтерської служби)

Сергій КРАВЧЕНКО

Наталія ОНИЩЕНКО



3a 2020 рік

за КОПФГ

Одиниця виміру: грн. коп.






| 1   | 2    | 3   | 4          | 5          | 6 | 7          | 8          | 9 |
|---|------|-----|------------|------------|---|------------|------------|---|
| Продукти харчування   | 2230 | 110 | 2455837,76 | 2455837,76 | - | 1756649,12 | 1756649,12 | - |
| Оплата послуг (крім комунальних)  | 2240 | 120 | 1032700,00 | -          | - | 928102,42  | 928102,42  | - |
| Видатки на відрядження  | 2250 | 130 | 66000,00   | -          | - | 42129,83   | 42129,83   | - |
| Видатки та заходи спеціального призначення  | 2260 | 140 | -          | -          | - | -          | -          | - |
| Оплата комунальних послуг та енергоносіїв   | 2270 | 150 | 3334685,00 | 3334685,00 | - | 2524361,32 | 2524361,32 | - |
| Оплата теплопостачання  | 2271 | 160 | -          | -          | - | -          | -          | - |
| Оплата водопостачання та водовідведення   | 2272 | 170 | 39546,00   | -          | - | 26691,90   | 26691,90   | - |
| Оплата електроенергії   | 2273 | 180 | 899536,00  | -          | - | 712827,90  | 712827,90  | - |
| Оплата природного газу  | 2274 | 190 | 1888463,00 | -          | - | 1653940,22 | 1653940,22 | - |
| Оплата інших енергоносіїв та інших комунальних послуг   | 2275 | 200 | 507140,00  | -          | - | 130901,30  | 130901,30  | - |
| Оплата енергосервісу  | 2276 | 210 | -          | -          | - | -          | -          | - |
| Дослідження і розробки, окремі заходи по реалізації державних (регіональних) програм  | 2280 | 220 | 14000,00   | -          | - | 7740,00    | 7740,00    | - |
| Дослідження і розробки, окремі заходи розвитку по реалізації державних (регіональних) програм                                   | 2281 | 230 | -          | -          | - | -          | -          | - |
| Окремі заходи по реалізації державних (регіональних) програм, не віднесені до заходів розвитку державних (регіональних) програм | 2282 | 240 | 14000,00   | 14000,00   | - | 7740,00    | 7740,00    | - |
| Обслуговування боргових зобов'язань   | 2400 | 250 | -          | -          | - | -          | -          | - |
| Обслуговування внутрішніх боргових зобов'язань  | 2410 | 260 | -          | -          | - | -          | -          | - |
| Обслуговування зовнішніх боргових зобов'язань   | 2420 | 270 | -          | -          | - | -          | -          | - |
| Поточні трансферти  | 2600 | 280 | -          | -          | - | -          | -          | - |
| Субсидії та поточні трансферти підприємствам (установам, організаціям)  | 2610 | 290 | -          | -          | - | -          | -          | - |
| Поточні трансферти органам державного управління інших рівнів   | 2620 | 300 | -          | -          | - | -          | -          | - |
| Поточні трансферти урядам іноземних держав та міжнародним організаціям  | 2630 | 310 | -          | -          | - | -          | -          | - |
| Соціальне забезпечення  | 2700 | 320 | 182200,00  | 182200,00  | - | 146920,00  | 146920,00  | - |
| Виплата пенсій і допомоги   | 2710 | 330 | -          | -          | - | -          | -          | - |
| Стипендії   | 2720 | 340 | -          | -          | - | -          | -          | - |
| Інші виплати населенню  | 2730 | 350 | 182200,00  | -          | - | 146920,00  | 146920,00  | - |
| Інші поточні видатки  | 2800 | 360 | 31000,00   | -          | - | 22500,53   | 22500,53   | - |
| Капітальні видатки  | 3000 | 370 | -          | -          | - | -          | -          | - |
| Придбання основного капіталу  | 3100 | 380 | -          | -          | - | -          | -          | - |
| Придбання об'єктів довгострокового користування   | 3110 | 390 | -          | -          | - | -          | -          | - |
| Капітальне будівництво (придбання)  | 3120 | 400 | -          | -          | - | -          | -          | - |
| Капітальне будівництво (придбання) житла  | 3121 | 410 | -          | -          | - | -          | -          | - |



| 1   | 2    | 3   | 4 | 5          | 6 | 7 | 8 | 9 |
|---|------|-----|---|------------|---|---|---|---|
| Капітальне будівництво (придбання) інших об'єктів                         | 3122 | 420 | - | -          | - | - | - | - |
| Капітальний ремонт  | 3130 | 430 | - | -          | - | - | - | - |
| Капітальний ремонт житлового фонду (приміщень)                            | 3131 | 440 | - | -          | - | - | - | - |
| Капітальний ремонт інших об'єктів   | 3132 | 450 | - | -          | - | - | - | - |
| Реконструкція та реставрація  | 3140 | 460 | - | -          | - | - | - | - |
| Реконструкція житлового фонду (приміщень)                                 | 3141 | 470 | - | -          | - | - | - | - |
| Реконструкція та реставрація інших об'єктів                               | 3142 | 480 | - | -          | - | - | - | - |
| Реставрація пам'яток культури, історії та архітектури                     | 3143 | 490 | - | -          | - | - | - | - |
| Створення державних запасів і резервів                                    | 3150 | 500 | - | -          | - | - | - | - |
| Придбання землі та нематеріальних активів                                 | 3160 | 510 | - | -          | - | - | - | - |
| Капітальні трансферти   | 3200 | 520 | - | -          | - | - | - | - |
| Капітальні трансферти підприємствам (установам, організаціям)             | 3210 | 530 | - | -          | - | - | - | - |
| Капітальні трансферти органам державного управління інших рівнів          | 3220 | 540 | - | -          | - | - | - | - |
| Капітальні трансферти урядам іноземних держав та міжнародним організаціям | 3230 | 550 | - | -          | - | - | - | - |
| Капітальні трансферти населенню   | 3240 | 560 | - | -          | - | - | - | - |
| Внутрішнє кредитування  | 4100 | 570 | - | -          | - | - | - | - |
| Надання внутрішніх кредитів   | 4110 | 580 | - | -          | - | - | - | - |
| Надання кредитів органам державного управління інших рівнів               | 4111 | 590 | - | -          | - | - | - | - |
| Надання кредитів підприємствам, установам, організаціям                   | 4112 | 600 | - | -          | - | - | - | - |
| Надання інших внутрішніх кредитів   | 4113 | 610 | - | -          | - | - | - | - |
| Зовнішнє кредитування   | 4200 | 620 | - | -          | - | - | - | - |
| Надання зовнішніх кредитів  | 4210 | 630 | - | -          | - | - | - | - |
| Інші видатки  | 5000 | 640 | X | 3448177.00 | X | X | X | X |



| 1  | 2    | 3   | 4 | 5 | 6 | 7 | 8 | 9 |
|--|------|-----|---|---|---|---|---|---|
| Нерозподілені видатки  | 9000 | 650 |   | - | - | - | - | - |
| Залишаються розпорядженнями бюджетних коштів.  |      |     |   |   |   |   |   |   |
| <div> <div>Керівник</div> <div>  <div>Сергій КРАВЧЕНКО</div> </div> </div>             |      |     |   |   |   |   |   |   |
| <div> <div>Головний бухгалтер</div> <div>  <div>Наталія ОНИШЧЕНКО</div> </div> </div> |      |     |   |   |   |   |   |   |
| " 16 " січня 2021р.  |      |     |   |   |   |   |   |   |
|   |      |     |   |   |   |   |   |   |






LM 34

| 1  | 2    | 3   | 4         | 5 | 6 | 7 | 8 | 9       | 10        | 11 | 12 | 13 | 14 | 15 |
|--|------|-----|-----------|---|---|---|---|---------|-----------|----|----|----|----|----|
| Від реалізації в установленому порядку майна (крім нерухомого майна)                           | X    | 050 | 399,00    | X | X | X | X | 5442,30 | X         | X  | X  | X  | X  | X  |
| Фінансування   | X    | 060 | 271051,00 | X | X | X | X | X       | X         | X  | X  | X  | X  | X  |
| Видатки – усього   | X    | 070 | 621450,00 | X | X | X | X | X       | 214833,21 | X  | X  | X  | X  | X  |
| у тому числі:  | 2000 | 080 | 621450,00 | X | X | X | X | X       | 214833,21 | X  | X  | X  | X  | X  |
| Поточні видатки  | 2100 | 090 | -         | X | X | X | X | X       | -         | X  | X  | X  | X  | X  |
| Оплата праці і нарахування на зарплатну плату  | 2110 | 100 | -         | X | X | X | X | X       | -         | X  | X  | X  | X  | X  |
| Оплата праці   | 2111 | 110 | -         | X | X | X | X | X       | -         | X  | X  | X  | X  | X  |
| Заробітна плата  | 2112 | 120 | -         | X | X | X | X | X       | -         | X  | X  | X  | X  | X  |
| Грошове забезпечення військовослужбовців   | 2120 | 130 | -         | X | X | X | X | X       | -         | X  | X  | X  | X  | X  |
| Нарахування на оплату праці  | 2200 | 140 | 621450,00 | X | X | X | X | X       | 214833,21 | X  | X  | X  | X  | X  |
| Використання товарів і послуг  | 2210 | 150 | 3550,00   | X | X | X | X | X       | 2569,00   | X  | X  | X  | X  | X  |
| Предмети, матеріали, обладнання та інвентар  | 2220 | 160 | -         | X | X | X | X | X       | -         | X  | X  | X  | X  | X  |
| Медикаменти та перев'язувальні матеріали   | 2230 | 170 | 617900,00 | X | X | X | X | X       | 212264,21 | X  | X  | X  | X  | X  |
| Продукти харчування  | 2240 | 180 | -         | X | X | X | X | X       | -         | X  | X  | X  | X  | X  |
| Оплата послуг (крім комунальних)   | 2250 | 190 | -         | X | X | X | X | X       | -         | X  | X  | X  | X  | X  |
| Видатки на відрахування  | 2260 | 200 | -         | X | X | X | X | X       | -         | X  | X  | X  | X  | X  |
| Видатки та заходи спеціального призначення   | 2270 | 210 | -         | X | X | X | X | X       | -         | X  | X  | X  | X  | X  |
| Оплата комунальних послуг та енергоносіїв  | 2271 | 220 | -         | X | X | X | X | X       | -         | X  | X  | X  | X  | X  |
| Оплата теплопостачання   | 2272 | 230 | -         | X | X | X | X | X       | -         | X  | X  | X  | X  | X  |
| Оплата водопостачання та водовідведення  | 2273 | 240 | -         | X | X | X | X | X       | -         | X  | X  | X  | X  | X  |
| Оплата електроенергії  | 2274 | 250 | -         | X | X | X | X | X       | -         | X  | X  | X  | X  | X  |
| Оплата природного газу   | 2275 | 260 | -         | X | X | X | X | X       | -         | X  | X  | X  | X  | X  |
| Оплата інших енергоносіїв та інших комунальних послуг  | 2276 | 270 | -         | X | X | X | X | X       | -         | X  | X  | X  | X  | X  |
| Оплата енергосервісу   | 2280 | 280 | -         | X | X | X | X | X       | -         | X  | X  | X  | X  | X  |
| Дослідження і розробки, окремі заходи по реалізації окремих (регіональних) програм             | 2281 | 290 | -         | X | X | X | X | X       | -         | X  | X  | X  | X  | X  |
| Дослідження і розробки, окремі заходи розвитку по реалізації державних (регіональних) програм  | 2282 | 300 | -         | X | X | X | X | X       | -         | X  | X  | X  | X  | X  |
| Окремі заходи по реалізації державних (регіональних) програм, не віднесені до заходів розвитку | 2400 | 310 | -         | X | X | X | X | X       | -         | X  | X  | X  | X  | X  |
| Обслуговування боргових зобов'язань  | 2410 | 320 | -         | X | X | X | X | X       | -         | X  | X  | X  | X  | X  |
| Обслуговування внутрішніх боргових зобов'язань   | 2420 | 330 | -         | X | X | X | X | X       | -         | X  | X  | X  | X  | X  |
| Обслуговування зовнішніх боргових зобов'язань  | 2600 | 340 | -         | X | X | X | X | X       | -         | X  | X  | X  | X  | X  |
| Поточні трансферти   | 2610 | 350 | -         | X | X | X | X | X       | -         | X  | X  | X  | X  | X  |
| Субсидії та поточні трансферти підприємствам (установам, організаціям)                         | 2620 | 360 | -         | X | X | X | X | X       | -         | X  | X  | X  | X  | X  |
| Поточні трансферти органам державного управління інших рівнів                                  |      |     |           |   |   |   |   |         |           |    |    |    |    |    |







| 1   | 2    | 3   | 4 | 5 | 6 | 7 | 8 | 9 | 10 | 11 | 12 | 13 | 14 | 15 |
|---|------|-----|---|---|---|---|---|---|----|----|----|----|----|----|
| Капітальні трансферти населенню   | 3240 | 620 | - | X | X | X | X | X | X  | -  | -  | -  | X  | X  |
| <div style="display: flex; justify-content: space-between; align-items: center;"> <div style="width: 30%;"> <p>Керівник</p> <p>Головний бухгалтер</p> <p>" 16 " січня 2021р.</p> </div> <div style="width: 30%; text-align: center;">   </div> <div style="width: 30%; text-align: right;"> <p><u>Сергій КРАВЧЕНКО</u></p> <p><u>Наталія ОНИЩЕНКО</u></p> </div> </div> <div style="text-align: right; margin-top: 20px;">  </div> |      |     |   |   |   |   |   |   |    |    |    |    |    |    |





| 1  | 2    | 3   | 4       | 5 | 6 | 7 | 8 | 9       | 10 | 11 | 12 |
|--|------|-----|---------|---|---|---|---|---------|----|----|----|
| Дослідження і розробки, окремі заходи по реалізації державних (регіональних) програм           | 2280 | 280 | -       | X | X | X | X | -       | -  | X  | X  |
| Дослідження і розробки, окремі заходи розвитку по реалізації державних (регіональних) програм  | 2281 | 290 | -       | X | X | X | X | -       | -  | X  | X  |
| Окремі заходи по реалізації державних (регіональних) програм, не віднесені до заходів розвитку | 2282 | 300 | -       | X | X | X | X | -       | -  | X  | X  |
| Обслуговування боргових зобов'язань  | 2400 | 310 | -       | X | X | X | X | -       | -  | X  | X  |
| Обслуговування внутрішніх боргових зобов'язань   | 2410 | 320 | -       | X | X | X | X | -       | -  | X  | X  |
| Обслуговування зовнішніх боргових зобов'язань  | 2420 | 330 | -       | X | X | X | X | -       | -  | X  | X  |
| Поточні трансферти   | 2600 | 340 | -       | X | X | X | X | -       | -  | X  | X  |
| Субсидії та поточні трансферти підприємствам (установам, організаціям)                         | 2610 | 350 | -       | X | X | X | X | -       | -  | X  | X  |
| Поточні трансферти органам державного управління інших рівнів                                  | 2620 | 360 | -       | X | X | X | X | -       | -  | X  | X  |
| Поточні трансферти урядам іноземних держав та міжнародним організаціям                         | 2630 | 370 | -       | X | X | X | X | -       | -  | X  | X  |
| Соціальне забезпечення   | 2700 | 380 | -       | X | X | X | X | -       | -  | X  | X  |
| Виплата пенсій і допомоги  | 2710 | 390 | -       | X | X | X | X | -       | -  | X  | X  |
| Стипендії  | 2720 | 400 | -       | X | X | X | X | -       | -  | X  | X  |
| Інші виплати населенню   | 2730 | 410 | -       | X | X | X | X | -       | -  | X  | X  |
| Інші поточні видатки   | 2800 | 420 | -       | X | X | X | X | -       | -  | X  | X  |
| Капітальні видатки   | 3000 | 430 | 5680,00 | X | X | X | X | 5680,00 | -  | X  | X  |
| Придбання основного капіталу   | 3100 | 440 | 5680,00 | X | X | X | X | 5680,00 | -  | X  | X  |
| Придбання обладнання і проєктів довгострокового користування                                   | 3110 | 450 | 5680,00 | X | X | X | X | 5680,00 | -  | X  | X  |
| Капітальне будівництво (придбання)   | 3120 | 460 | -       | X | X | X | X | -       | -  | X  | X  |
| Капітальне будівництво (придбання) житла   | 3121 | 470 | -       | X | X | X | X | -       | -  | X  | X  |
| Капітальне будівництво (придбання) інших об'єктів  | 3122 | 480 | -       | X | X | X | X | -       | -  | X  | X  |
| Капітальний ремонт   | 3130 | 490 | -       | X | X | X | X | -       | -  | X  | X  |
| Капітальний ремонт житлового фонду (приміщень)   | 3131 | 500 | -       | X | X | X | X | -       | -  | X  | X  |
| Капітальний ремонт інших об'єктів  | 3132 | 510 | -       | X | X | X | X | -       | -  | X  | X  |
| Реконструкція та реставрація   | 3140 | 520 | -       | X | X | X | X | -       | -  | X  | X  |
| Реконструкція житлового фонду (приміщень)  | 3141 | 530 | -       | - | - | - | - | -       | -  | -  | -  |
| Реконструкція та реставрація інших об'єктів  | 3142 | 540 | -       | X | X | X | X | -       | -  | X  | X  |
| Реставрація пам'яток культури, історії та архітектури  | 3143 | 550 | -       | X | X | X | X | -       | -  | X  | X  |
| Створення державних запасів і резервів   | 3150 | 560 | -       | X | X | X | X | -       | -  | X  | X  |
| Придбання землі та нематеріальних активів  | 3160 | 570 | -       | X | X | X | X | -       | -  | X  | X  |
| Капітальні трансферти  | 3200 | 580 | -       | X | X | X | X | -       | -  | X  | X  |
| Капітальні трансферти підприємствам (установам, організаціям)                                  | 3210 | 590 | -       | X | X | X | X | -       | -  | X  | X  |
| Капітальні трансферти органам державного управління інших рівнів                               | 3220 | 600 | -       | X | X | X | X | -       | -  | X  | X  |



| 1   | 2    | 3   | 4 | 5 | 6 | 7 | 8 | 9 | 10 | 11 | 12 |
|---|------|-----|---|---|---|---|---|---|----|----|----|
| Капітальні трансферти урядом іноземних держав та міжнародним організаціям | 3230 | 610 | - | X | X | X | X | - | -  | X  | X  |
| Капітальні трансферти населенню   | 3240 | 620 | - | X | X | X | X | - | -  | X  | X  |
| Внутрішнє кредитування  | 4100 | 630 | - | X | X | X | X | - | -  | X  | X  |
| Надання внутрішніх кредитів   | 4110 | 640 | - | X | X | X | X | - | -  | X  | X  |
| Надання кредитів органам державного управління інших рівнів               | 4111 | 650 | - | X | X | X | X | - | -  | X  | X  |
| Надання кредитів підприємствам, установам, організаціям                   | 4112 | 660 | - | X | X | X | X | - | -  | X  | X  |
| Надання інших внутрішніх кредитів   | 4113 | 670 | - | X | X | X | X | - | -  | X  | X  |
| Зовнішнє кредитування   | 4200 | 680 | - | X | X | X | X | - | -  | X  | X  |
| Надання зовнішніх кредитів  | 4210 | 690 | - | X | X | X | X | - | -  | X  | X  |

Керівник

Сергій КРАВЧЕНКО

Головний бухгалтер

Наталія ОНИЩЕНКО

" 16 " січня 2021р.





Додаток 4  
до Порядку складання бюджетної звітності  
розпорядниками та одержувачами бюджетних  
коштів, звітності фондами загальнооб'єктового  
державного соціального і пенсійного  
страхування  
(пункт 1 розділу II)

# Звіт про надходження і використання інших надходжень спеціального фонду (форма N 4-3м) за 2020 рік

|            |
|------------|
| КОДИ       |
| 04061576   |
| 7125710100 |
| 420        |

за ЄДРПОУ  
за КОАТУУ  
за КОПФГ

Шполянська міська рада об'єднаної територіальної громади  
Шпола

Орган місцевого самоврядування

Організаційно-правова форма господарювання

Код та назва відомчої класифікації видатків та кредитування державного бюджету -

Код та назва програмної класифікації видатків та кредитування державного бюджету -

Код та назва типової відомчої класифікації видатків та кредитування місцевих бюджетів 001 - Апарат (секретаріат) місцевої ради

Код та назва програмної класифікації видатків та кредитування місцевих бюджетів (код та назва Типової програмної класифікації видатків та кредитування місцевих бюджетів) 0111020 - Надання загальної середньої освіти закладами середньої освіти (у т.ч.3 дошкільними підрозділами (відділеннями, групами))

Періодичність: річна  
Одиниця виміру: грн. коп.

| Показники                                     | КЕКВ<br>та/або<br>ККК | Код<br>радика | Затверджено на<br>звітний рік | Затверджено на<br>звітний період<br>(рік) | Залишок на початок звітного<br>року |  | Перераховано<br>залишок | Найбільше<br>кошти за<br>звітний період<br>(рік) | Касові<br>за звітний період (рік) |  | Залишок<br>на кінець звітного періоду (року) |  |
|---|-----------------------|---------------|-------------------------------|---|-------------------------------------|--|-------------------------|--|-----------------------------------|--|--|--|
|   |                       |               |                               |   | усього                              | у тому числі на<br>рахунках в<br>установах<br>банків |                         |  | усього                            | у тому числі на<br>рахунках в<br>установах<br>банків | усього                                       | у тому числі на<br>рахунках в<br>установах<br>банків |
| 1   | 2                     | 3             | 4                             | 5   | 6                                   | 7  | 8                       | 9  | 10                                | 11   | 12   | 13   |
| Видатки та надання кредитів - усього          | X                     | 010           | 608910,00                     | 608910,00                                 | -                                   | -  | -                       | 548874,16  | 548874,16                         | -  | -  | -  |
| у тому числі:                                 |                       |               |                               |   |                                     |  |                         |  |                                   |  |  |  |
| Поточні видатки                               | 2000                  | 020           | -                             | -   | -                                   | -  | -                       | -  | -                                 | -  | -  | -  |
| Оплата праці і нарахування на зарплатний план | 2100                  | 030           | -                             | -   | -                                   | -  | -                       | -  | -                                 | -  | -  | -  |
| Оплата праці                                  | 2110                  | 040           | -                             | -   | -                                   | -  | -                       | -  | -                                 | -  | -  | -  |



| 1  | 2           | 3          | 4                | 5 | 6 | 7 | 8 | 9                | 10               | 11               | 12 | 13 |
|--|-------------|------------|------------------|---|---|---|---|------------------|------------------|------------------|----|----|
| Заробітна плата  | 2111        | 050        | -                | - | - | - | - | -                | -                | -                | -  | -  |
| Грошове забезпечення військовослужбовців   | 2112        | 060        | -                | - | - | - | - | -                | -                | -                | -  | -  |
| Нарахування та оплати праці  | 2120        | 070        | -                | - | - | - | - | -                | -                | -                | -  | -  |
| <b>Використання товарів і послуг</b>   | <b>2200</b> | <b>080</b> | -                | - | - | - | - | -                | -                | -                | -  | -  |
| Предмети, матеріали, обладнання та інвентар  | 2210        | 090        | -                | - | - | - | - | -                | -                | -                | -  | -  |
| Медикаменти та перев'язувальні матеріали   | 2220        | 100        | -                | - | - | - | - | -                | -                | -                | -  | -  |
| Продукти харчування  | 2230        | 110        | -                | - | - | - | - | -                | -                | -                | -  | -  |
| Оплата послуг (крім комунальних)   | 2240        | 120        | -                | - | - | - | - | -                | -                | -                | -  | -  |
| Видатки на відродження   | 2250        | 130        | -                | - | - | - | - | -                | -                | -                | -  | -  |
| Видатки таходи спеціального призначення  | 2260        | 140        | -                | - | - | - | - | -                | -                | -                | -  | -  |
| Оплата комунальних послуг та енергоносіїв  | 2270        | 150        | -                | - | - | - | - | -                | -                | -                | -  | -  |
| Оплата теплопостачання   | 2271        | 160        | -                | - | - | - | - | -                | -                | -                | -  | -  |
| Оплата водопостачання та водовідведення  | 2272        | 170        | -                | - | - | - | - | -                | -                | -                | -  | -  |
| Оплата електроенергії  | 2273        | 180        | -                | - | - | - | - | -                | -                | -                | -  | -  |
| Оплата природного газу   | 2274        | 190        | -                | - | - | - | - | -                | -                | -                | -  | -  |
| Оплата інших енергоносіїв та інших комунальних послуг  | 2275        | 200        | -                | - | - | - | - | -                | -                | -                | -  | -  |
| Оплата енергосервісу   | 2276        | 210        | -                | - | - | - | - | -                | -                | -                | -  | -  |
| Дослідження і розробки, окремі заходи по реалізації державних (регіональних) програм           | 2280        | 220        | -                | - | - | - | - | -                | -                | -                | -  | -  |
| Дослідження і розробки, окремі заходи розвитку по реалізації державних (регіональних) програм  | 2281        | 230        | -                | - | - | - | - | -                | -                | -                | -  | -  |
| Окремі заходи по реалізації державних (регіональних) програм, не віднесені до заходів розвитку | 2282        | 240        | -                | - | - | - | - | -                | -                | -                | -  | -  |
| <b>Обслуговування боргових зобов'язань</b>   | <b>2400</b> | <b>250</b> | -                | - | - | - | - | -                | -                | -                | -  | -  |
| Обслуговування внутрішніх боргових зобов'язань   | 2410        | 260        | -                | - | - | - | - | -                | -                | -                | -  | -  |
| Обслуговування зовнішніх боргових зобов'язань  | 2420        | 270        | -                | - | - | - | - | -                | -                | -                | -  | -  |
| <b>Поточні трансферти</b>  | <b>2600</b> | <b>280</b> | -                | - | - | - | - | -                | -                | -                | -  | -  |
| Субсидії та поточні трансферти підприємствам (установам, організаціям)                         | 2610        | 290        | -                | - | - | - | - | -                | -                | -                | -  | -  |
| Поточні трансферти органам державного управління інших рівнів                                  | 2620        | 300        | -                | - | - | - | - | -                | -                | -                | -  | -  |
| Поточні трансферти урядам іноземних держав та міжнародним організаціям                         | 2630        | 310        | -                | - | - | - | - | -                | -                | -                | -  | -  |
| <b>Синіальне забезпечення</b>  | <b>2700</b> | <b>320</b> | -                | - | - | - | - | -                | -                | -                | -  | -  |
| Виплати пенсій і доплати   | 2710        | 330        | -                | - | - | - | - | -                | -                | -                | -  | -  |
| Стипендії  | 2720        | 340        | -                | - | - | - | - | -                | -                | -                | -  | -  |
| Інші виплати населенню   | 2730        | 350        | -                | - | - | - | - | -                | -                | -                | -  | -  |
| <b>Інші поточні видатки</b>  | <b>2800</b> | <b>360</b> | -                | - | - | - | - | -                | -                | -                | -  | -  |
| <b>Капітальні видатки</b>  | <b>3000</b> | <b>370</b> | <b>608910,00</b> | - | - | - | - | -                | <b>548874,16</b> | <b>548874,16</b> | -  | -  |
| <b>Придбання основного капіталу</b>  | <b>3100</b> | <b>380</b> | <b>608910,00</b> | - | - | - | - | <b>548874,16</b> | <b>548874,16</b> | -                | -  | -  |





| 1   | 2    | 3   | 4         | 5         | 6 | 7 | 8 | 9         | 10        | 11 | 12 | 13 |
|---|------|-----|-----------|-----------|---|---|---|-----------|-----------|----|----|----|
| Придбання обладнання і предметів довгострокового користування             | 3110 | 390 | 593910,00 | -         | - | - | - | 532874,16 | 532874,16 | -  | -  | -  |
| Капітальне будівництво (придбання)  | 3120 | 400 | 16000,00  | -         | - | - | - | 16000,00  | 16000,00  | -  | -  | -  |
| Капітальне будівництво (придбання) житла                                  | 3121 | 410 | -         | -         | - | - | - | -         | -         | -  | -  | -  |
| Капітальне будівництво (придбання) інших об'єктів                         | 3122 | 420 | 16000,00  | -         | - | - | - | 16000,00  | 16000,00  | -  | -  | -  |
| Капітальний ремонт  | 3130 | 430 | -         | -         | - | - | - | -         | -         | -  | -  | -  |
| Капітальний ремонт житлового фонду (приміщень)                            | 3131 | 440 | -         | -         | - | - | - | -         | -         | -  | -  | -  |
| Капітальний ремонт інших об'єктів   | 3132 | 450 | -         | -         | - | - | - | -         | -         | -  | -  | -  |
| Реконструкція та реставрація  | 3140 | 460 | -         | -         | - | - | - | -         | -         | -  | -  | -  |
| Реконструкція житлового фонду (приміщень)                                 | 3141 | 470 | -         | -         | - | - | - | -         | -         | -  | -  | -  |
| Реконструкція та реставрація інших об'єктів                               | 3142 | 480 | -         | -         | - | - | - | -         | -         | -  | -  | -  |
| Реставрація пам'яток культури, історії та архітектури                     | 3143 | 490 | -         | -         | - | - | - | -         | -         | -  | -  | -  |
| Створення державних запасів і резервів                                    | 3150 | 500 | -         | -         | - | - | - | -         | -         | -  | -  | -  |
| Придбання землі та нематеріальних активів                                 | 3160 | 510 | -         | -         | - | - | - | -         | -         | -  | -  | -  |
| Капітальні трансферти   | 3200 | 520 | -         | -         | - | - | - | -         | -         | -  | -  | -  |
| Капітальні трансферти підприємствам (установам, організаціям)             | 3210 | 530 | -         | -         | - | - | - | -         | -         | -  | -  | -  |
| Капітальні трансферти органам державного управління інших рівнів          | 3220 | 540 | -         | -         | - | - | - | -         | -         | -  | -  | -  |
| Капітальні трансферти урядам іноземних держав та міжнародним організаціям | 3230 | 550 | -         | -         | - | - | - | -         | -         | -  | -  | -  |
| Капітальні трансферти населенню   | 3240 | 560 | -         | -         | - | - | - | -         | -         | -  | -  | -  |
| Внутрішнє кредитування  | 4100 | 570 | -         | -         | - | - | - | -         | -         | -  | -  | -  |
| Надання внутрішніх кредитів   | 4110 | 580 | -         | -         | - | - | - | -         | -         | -  | -  | -  |
| Надання кредитів органам державного управління інших рівнів               | 4111 | 590 | -         | -         | - | - | - | -         | -         | -  | -  | -  |
| Надання кредитів підприємствам, установам, організаціям                   | 4112 | 600 | -         | -         | - | - | - | -         | -         | -  | -  | -  |
| Надання інших внутрішніх кредитів   | 4113 | 610 | -         | -         | - | - | - | -         | -         | -  | -  | -  |
| Зовнішнє кредитування   | 4200 | 620 | -         | -         | - | - | - | -         | -         | -  | -  | -  |
| Надання зовнішніх кредитів  | 4210 | 630 | -         | -         | - | - | - | -         | -         | -  | -  | -  |
| Інші видатки  | 5000 | 640 | X         | 608910,00 | X | X | X | X         | X         | X  | X  | X  |

<sup>1</sup> Заповнюється розпорядниками бюджетних коштів.

Керівник

Сергій КРАВЧЕНКО

Головний бухгалтер

Наталія ОНИЩЕНКО

" 16 " січня 2021 р.

